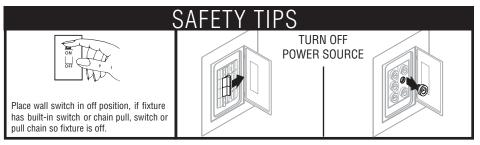
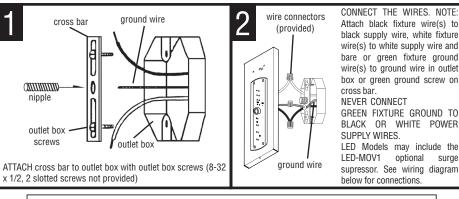
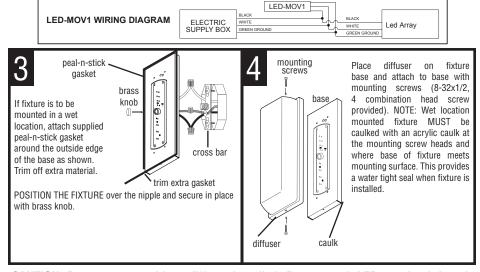
INSTALLATION INSTRUCTIONS

READ IMPORTANT SAFETY TIPS BEFORE PROCEEDING WITH INSTALLATION







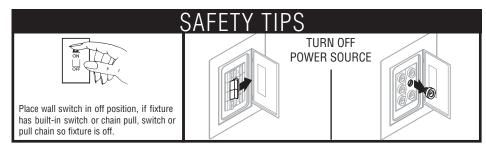
CAUTION: Do not turn on without diffuser installed. Do not touch LEDs or circuit board. LED optics could be damaged. No lamp replacement required! Integral LED light engine supplied. Do not remove protective cover from LED light engine.

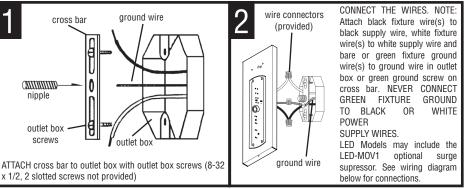


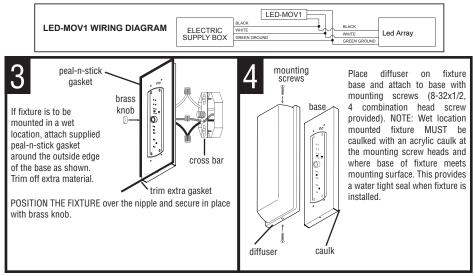
Clean only with mild soap and water. Avoid spraying with Cleansers, Insecticides, and Pesticides that are petroleum based hydrocarbon products. These will degrade Luminaire.

INSTALLATION INSTRUCTIONS

READ IMPORTANT SAFETY TIPS BEFORE PROCEEDING WITH INSTALLATION








CAUTION: Do not turn on without diffuser installed. Do not touch LEDs or circuit board. LED optics could be damaged. No lamp replacement required! Integral LED light engine supplied. Do not remove protective cover from LED light engine.

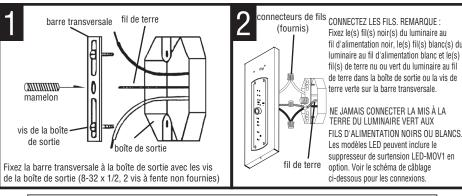


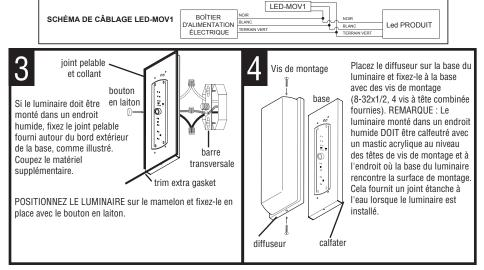
Clean only with mild soap and water. Avoid spraying with Cleansers, Insecticides, and Pesticides that are petroleum based hydrocarbon products. These will degrade Luminaire.

INSTRUCTIONS D'INSTALLATION

LIRF LES CONSEILS DE SÉCURITÉ IMPORTANTS AVANT DE PROCÉDER À L'INSTALLATION







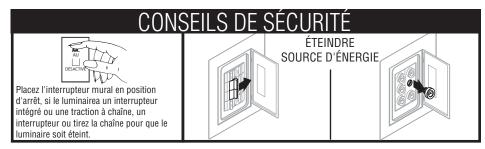
ATTENTION : Ne pas allumer sans diffuseur installé. Ne touchez pas les LED ou le circuit imprimé. Les optiques LED pourraient être endommagées. Aucun remplacement de lampe requis ! Moteur d'éclairage LED intégré fourni. Ne retirez pas le couvercle de protection du moteur d'éclairage LED.

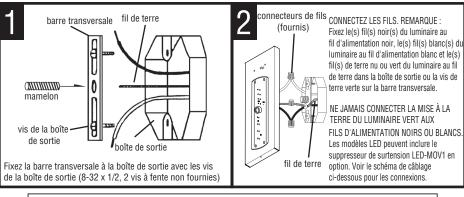


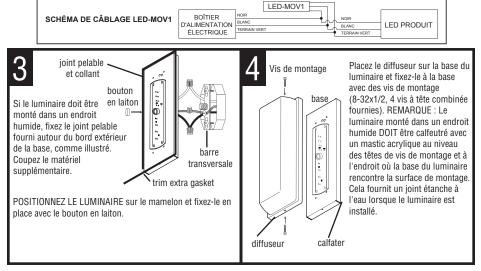
Nettoyer uniquement avec du savon doux et de l'eau. Évitez de pulvériser avec des nettoyants, des insecticides et des pesticides qui sont des produits d'hydrocarbures à base de pétrole. Ceux-ci dégraderont Luminare.

INSTRUCTIONS D'INSTALLATION

LIRF LES CONSEILS DE SÉCURITÉ IMPORTANTS AVANT DE PROCÉDER À L'INSTALLATION







ATTENTION : Ne pas allumer sans diffuseur installé. Ne touchez pas les LED ou le circuit imprimé. Les optiques LED pourraient être endommagées. Aucun remplacement de lampe requis ! Moteur d'éclairage LED intégré fourni. Ne retirez pas le couvercle de protection du moteur d'éclairage LED.



Nettoyer uniquement avec du savon doux et de l'eau. Évitez de pulvériser avec des nettoyants, des insecticides et des pesticides qui sont des produits d'hydrocarbures à base de pétrole. Ceux-ci dégraderont Luminare.